

Per tornare al menu principale,
clicca sull'icona home



Welcome on board

Benvenuto nel mondo Awin.

Non vediamo l'ora di iniziare a lavorare con te e vogliamo aiutarti a guadagnare commissioni nel modo più semplice possibile.

Questa guida ti aiuterà passo dopo passo a lavorare con l'affiliazione, utilizzando tutti gli strumenti disponibili sulla nostra piattaforma.

1 Come **iscriversi** al network Awin

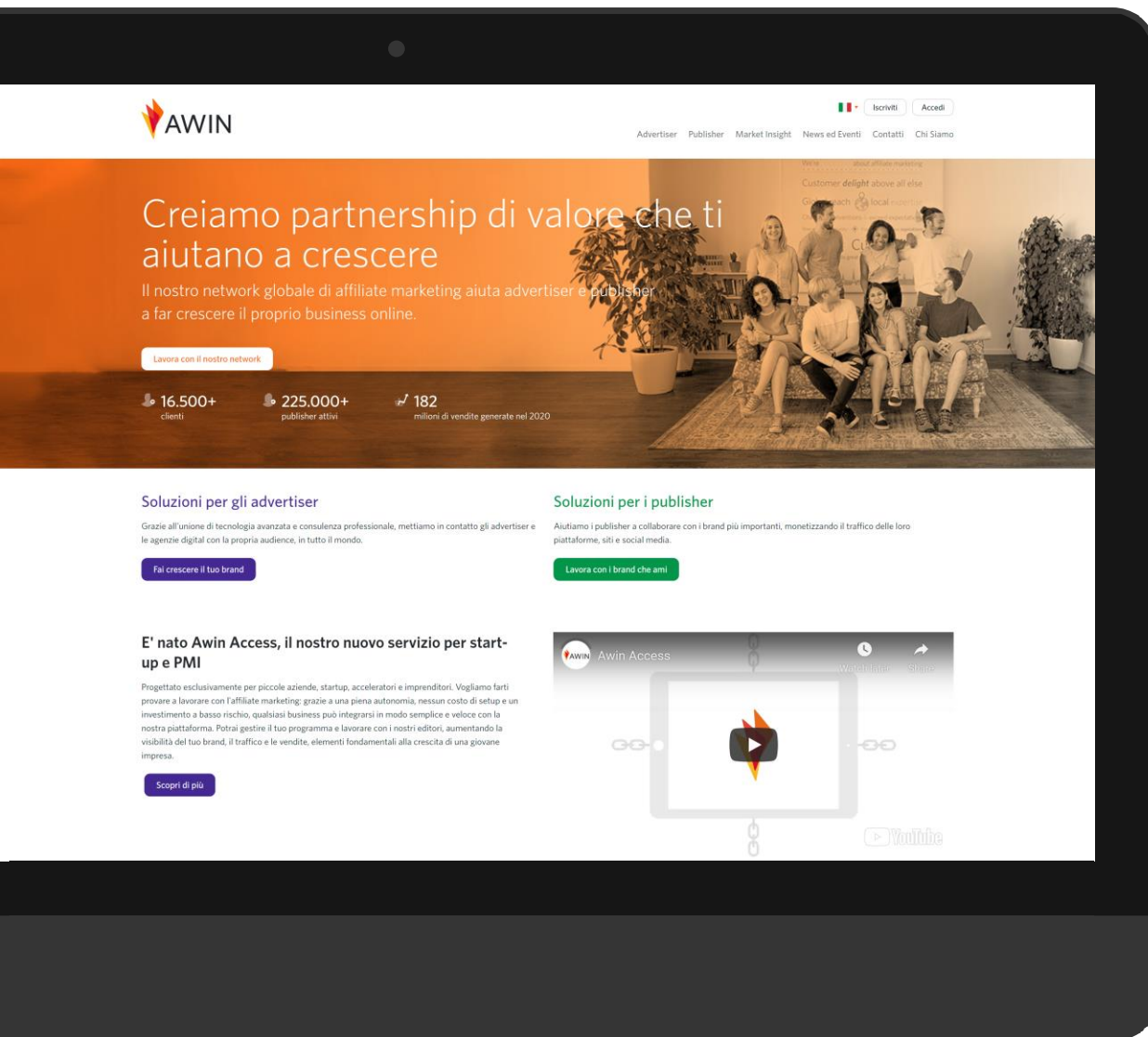
2 La **piattaforma**

3 **Report**

4 **Pagamenti**

Clicca sulla sezione di interesse tra quelle sopra o scorri nella guida.

Cos'è **l'affiliate** marketing?



- L'affiliazione o **affiliate marketing**, è una delle forme di digital marketing che ha come obiettivo la generazione di **performance**.
- L'Advertiser (il brand) paga il Publisher solo per le **vendite realmente generate**. In alcuni casi è prevista ovviamente anche una fee fissa o gifting.
- **Il network** agisce da tramite tra le due parti, mettendo a disposizione la tecnologia per il reporting, i pagamenti e la gestione del materiale pubblicitario.

Come funziona **l'affiliate** marketing?




Step 1

Cerca nella nostra Advertiser Directory e iscriviti a Materassi e Doghe (ID: 25709)



Step 2

Promuovi il brand con link di tracciamento sui social o aggiungendo immagini al tuo sito o blog.



Step 3

Traccia ogni visita proveniente dal tuo canale, diretta all'e-commerce del brand.



Step 4

Ricevi una commissione per ogni acquisto effettuato dai tuoi clienti, che verrà poi visionato e approvato dal brand.



**Come iscriversi
al network Awin**

Come ci si **iscrive** a Awin?

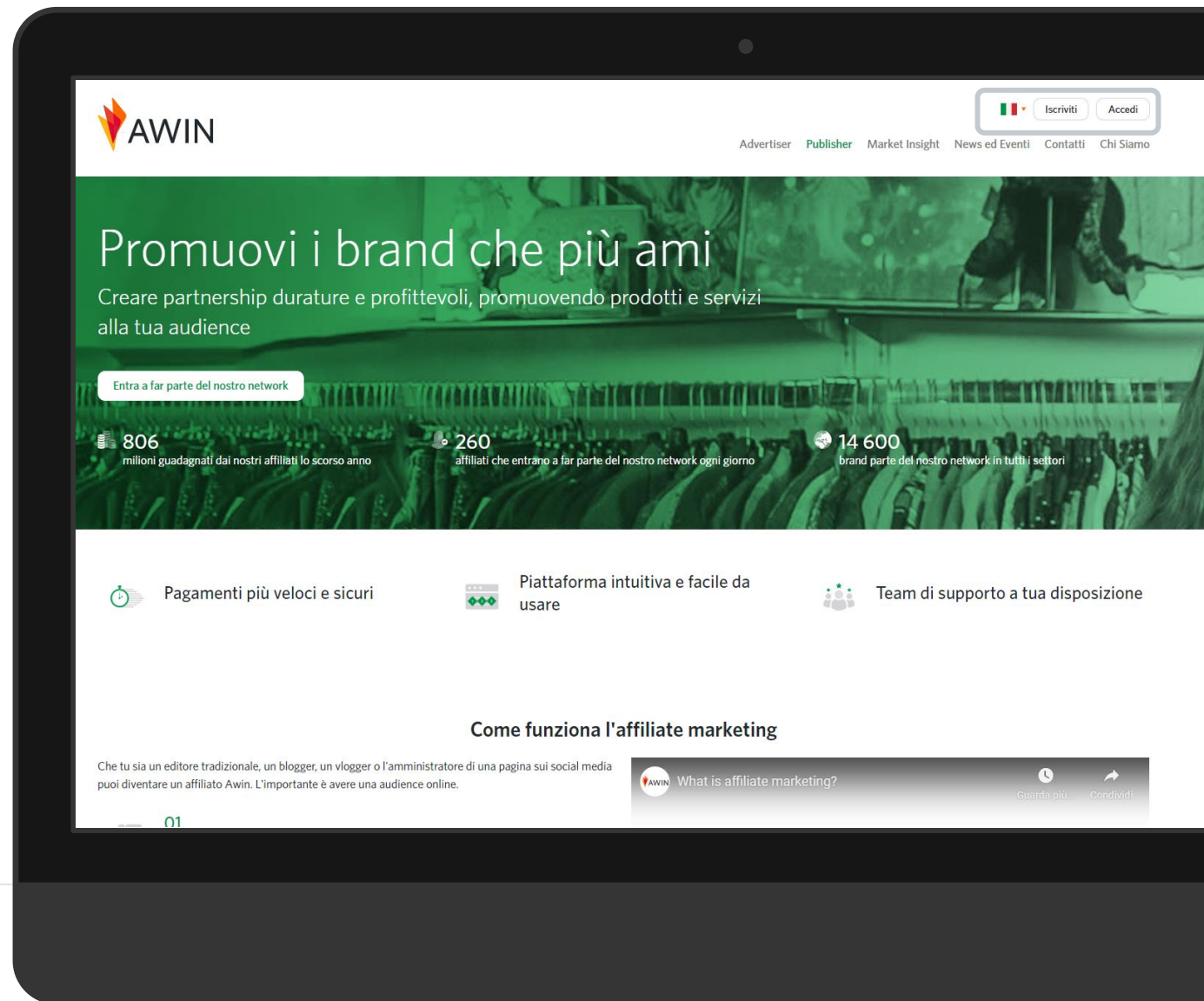


Su Awin, Influencer e Creator si chiamano '**Publisher**'. Puoi iscriverti completando tutti gli step successivi, elencati nelle prossime slide.

****Se hai già un account sulla piattaforma Awin, [accedi con](#)



[Clicca per registrarti](#)



Crea un account



Configurazione account publisher

Dettagli account Dettagli promozionali Sito web/campagna Metodo di verifica

Dettagli di contatto

Nome azienda

Nome

Cognome

Telefono

Email

Data di nascita

Impostazioni

Lingua: Italiano

Fuso orario: Selezionare

Indirizzo

Nazione: Italia

Appartamento

Edificio

Via

CAP

Paese/Stato

Codice postale/CAP

☐ Vorrei ricevere comunicazioni da Awin.

☐ Selezionando questa casella, si indica di aver letto e accettato l'Informativa sulla privacy e il contratto di licenza.

Passaggio successivo

- 1 Inserisci i tuoi dettagli di contatto. Assicurati di avere **accesso alla tua mail** perché è lì che riceverai la richiesta di conferma e verifica account. Controlla sempre anche lo spam.
- 2 I 'Dettagli Promozionali' consentono di selezionare uno o più paesi in cui **promuovere i brand**, sulla base del proprio traffico. Inoltre, è possibile selezionare diverse categorie d'appartenenza e dare così indicazioni ai brand sulla tipologia del proprio canale **(se sei un Influencer o un Content Creator seleziona Content)**.
- 3 **Non** selezionare la casella PPC.

Iscrizione publisher

Dettagli account **Dettagli promozionali** Sito web/campagna

Paese di attività principale

Paese principale: Italia

Tipo di promozione

Seleziona la tua categoria d'appartenenza

- ☐ Content
- ☐ Display
- ☐ Email
- ☐ Search

Indietro Passaggio successivo

Crea un account



Iscrizione publisher

Dettagli account Dettagli promozionali **Sito web/campagna**

Dettagli sulla promozione principale

URL spazio promozionale

Descrizione

caratteri rimasti: 255

Settori **Seleziona settori...**

☐ Accetto i Termini e Condizioni Awin.
Leggere e accettare i termini di Awin prima di inviare la richiesta di registrazione come publisher nel network Awin.
[Fai clic qui per visualizzare la sezione Termini e Condizioni.](#)
Per visualizzare i termini è necessario disporre di Adobe® Acrobat® Reader.

[Indietro](#) [Passaggio successivo](#)

- In questa sezione è fondamentale inserire i dettagli del proprio account. **Devi fornire l'URL del tuo canale social e una breve descrizione del tuo profilo.**
- Nel campo '**Descrizione**' è importante fornire più informazioni possibili sul proprio profilo: caratteristiche principali, follower, interessi.
- Saranno richiesti inoltre i settori su cui ti interessa lavorare (per esempio: tech, fashion, sport etc.)

Seleziona settori

<input type="checkbox"/> Finanza e assicurazioni	<input type="checkbox"/> Selezione tutti
<input type="checkbox"/> Retail & Shopping	<input type="checkbox"/> Assicurazioni
<input type="checkbox"/> Servizi di telecomunicazioni	<input type="checkbox"/> Attività bancarie alla persona
<input type="checkbox"/> Viaggi	<input type="checkbox"/> Carte di credito
	<input type="checkbox"/> Investimenti e risparmio
	<input type="checkbox"/> Mutui
	<input type="checkbox"/> Prestiti
	<input type="checkbox"/> Real Estate

[Annulla](#) [Salva](#)

Quota d'iscrizione



▼ Riepilogo ordine Italiano

Riferimento del pagamento: de1191ec-a72e-4922-a742-f4b14d5e7ebb

Descrizione: Quota d'iscrizione dei publisher Awin

Importo (EUR): €5,00

Dettagli pagamento
* Indica un campo obbligatorio

Numero di carta *

Nome del titolare della carta *

Data di scadenza * /

Codice di sicurezza 3 cifre sul retro della carta o 4 cifre sul fronte della carta

Indirizzo di fatturazione ✓
-, 8, -, 8, Via Massimo D'Azeglio, Modugno (BA), 70026, Italia

© Worldpay 2013-2019. All rights reserved.

- ➊ È richiesta una **quota d'iscrizione** di 1€ tramite carta di credito/debito (Mastercard, Maestro, Visa), che verrà prontamente restituita al raggiungimento di 20€ di commissioni guadagnate (con l'emissione del primo pagamento).* Questo per verificare che non si iscrivano bot o Account fake.
- ➋ *Se sei in possesso di **un codice d'invito**, non ti sarà richiesto il versamento della quota. Potrai inserirlo **all'ultimo step**.

Metodo di verifica ☒ Codice di invito ☐ Pagamento online

Codice di invito

☐ Vorrei ricevere comunicazioni da Awin.

☐ Mettere la spunta su questa casella per confermare di avere letto e accettato **l'Informativa sulla privacy**, **l'Accordo utente** e **i Termini e condizioni Awin**.

Verifica dell'account



01

La tua iscrizione **sarà presa in carico # dal Publisher Service Team di Awin**, il quale potrà contattarti via email per richiedere maggiori dettagli, qualora non fossero stati forniti sufficienti informazioni in fase di registrazione.

02

Una volta approvata, **riceverai una mail di conferma da Awin con il link per l'attivazione del tuo account**. Ti consigliamo di controllare sempre anche **la casella spam**. Devi cliccare il link indicato per attivare effettivamente l'account: non aspettare troppo **o il link scadrà**.

03

Da questo momento in poi sei a tutti gli effetti un **Publisher Awin**. Più promuovi i brand, più hai possibilità di guadagnare. Le campagne non hanno una durata predefinita e **non finiscono mai**.

04

Sei tu a decidere **quando promuovere i brand**.

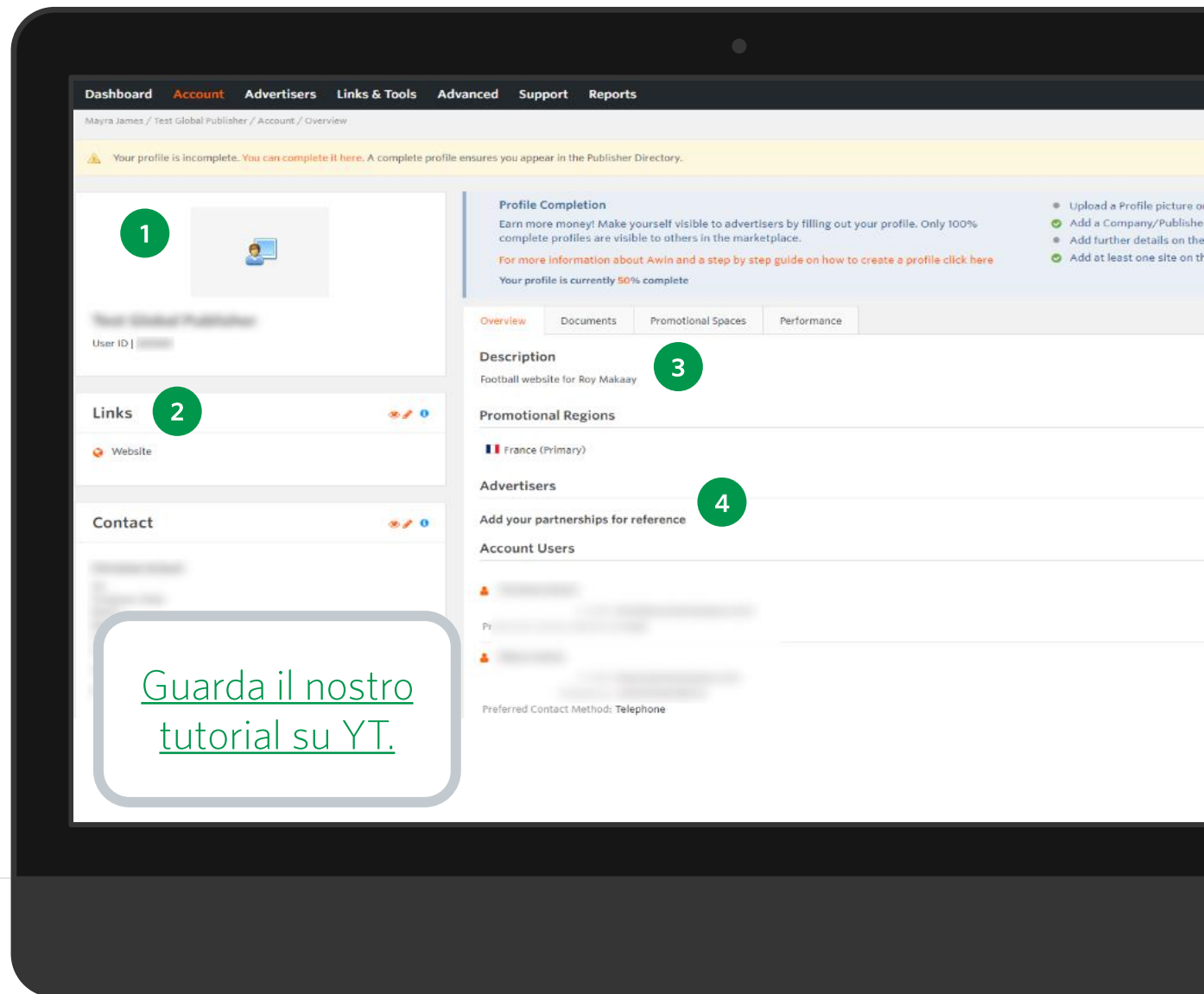
Completa il tuo profilo



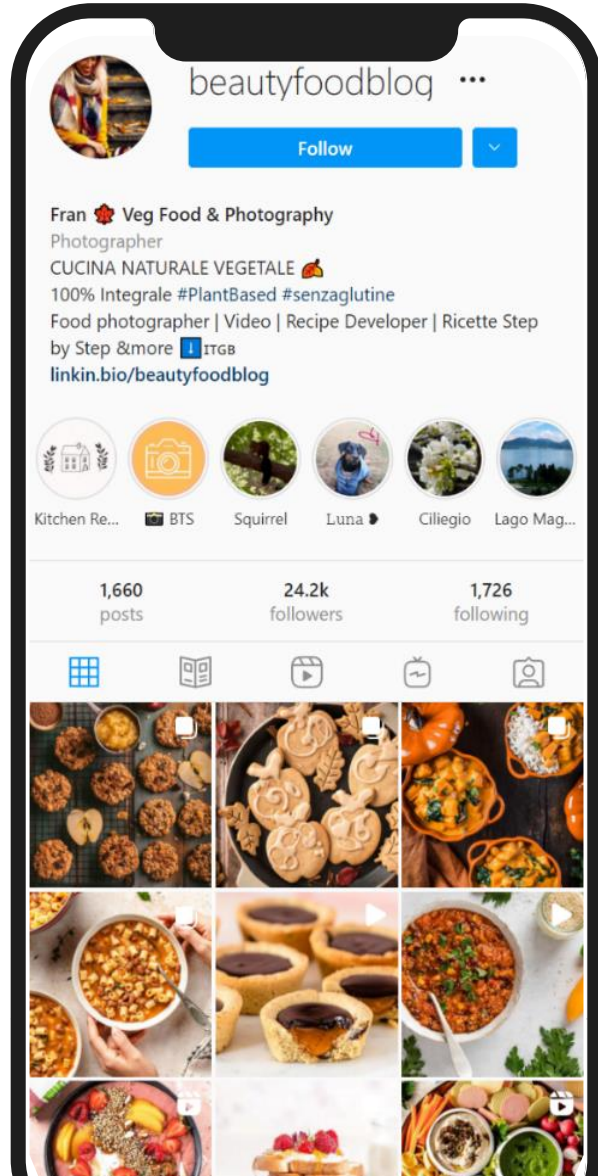
Il tuo profilo deve essere **completo al 100%** prima di iniziare a promuovere i nostri brand.*

- 1 Foto profilo/logo;
- 2 Link al proprio profilo. È possibile inserire anche gli altri canali social come Facebook, TikTok, Instagram, Telegram;
- 3 Maggiori dettagli come tipologia di contenuti, engagement, dati sulla propria audience etc
- 4 Possibilità di inserire i nomi dei brand (chiamati in gergo Advertiser) che si stanno promuovendo (solo dopo essere stati accettati sui programmi).

! *I profili incompleti sono PARZIALMENTE visibili agli advertiser. Non perdere l'opportunità di essere raggiunto dai brand, completa il tuo profilo publisher.



Affiliate marketing + **influencer marketing**



● Numeri

+2500 influencer iscritti e attivi con il nostro network solo in Italia.

● Audience

Il 50% di loro ha tra i 10.000 e 85.000 follower.

● Industry

Beauty, Fashion, Sport e Nutrition sono i settori più performanti.

● Social

Instagram è il social network più usato, seguito da YouTube e Telegram.

Iscrizione veloce per gli influencer




I creator possono scegliere tra l'iscrizione standard come publisher o il nuovo percorso abbreviato specifico per influencer.

Quali sono i requisiti per iscriversi ad Awin tramite Instagram?

- ① L'account Instagram dell'influencer diventerà lo spazio promozionale principale su Awin, il punto di partenza per iniziare a guadagnare commissioni
- ② I creator devono avere un account Instagram Business collegato a una pagina Facebook

Gli inserzionisti possono utilizzare un link di invito specifico al programma per invitare in modo semplice gli influencer a unirsi al loro programma di affiliazione.

[Scopri come funziona](#)





La piattaforma



Iscriviti ai programmi di **affiliazione dei brand**



Ora che hai un account, puoi iscriverti al programma Materassi e Doghe (ID: 25709)

Quando avrai ottenuto l'approvazione sul programma di affiliazione da parte dell'Advertiser (questa operazione potrebbe richiedere qualche giorno) **potrai iniziare a promuovere il suo brand.**

Puoi iscriverti e promuovere tutti i brand che vuoi, senza limiti.

Area amministratore | AID | PID | Vai alla precedente area amministratore | accesso effettuato come Benedetta Cavalieri Ducati | logout

AWIN | Salve Benedetta Cavalieri Ducati | Awin Media IT (431783)

Dashboard | **Account** | **Advertiser** | Strumenti | Avanzate | Assistenza | Report

Programmi
I miei programmi
Programmi chiusi
Iscriviti ai programmi
Commissioni programmi

Partecipa al nostro workshop online per aumentare la potenza dell'influencer marketing. **Registratevi** qui per non perdere nessuno dei nostri prossimi workshop online.

Il tuo profilo è incompleto. Completa il tuo profilo per permetterci di ti garantisce di essere visualizzato nella directory dei publisher.

Ricerca advertiser

Reimposta ricerca

Settore

- ☐ Finance & Insurance
- ☐ Retail & Shopping
- ☐ Telco & Services
- ☐ Travel

Regioni

- ☐ Africa
- ☐ Asia
- ☒ Europa
 - ☐ Austria
 - ☐ Belgio
 - ☐ Bulgaria
 - ☐ Croazia
 - ☐ Repubblica ceca
 - ☐ Danimarca
 - ☐ Finlandia
 - ☐ Francia
 - ☐ Germania
 - ☐ Grecia
 - ☐ Ungheria
 - ☐ Irlanda
 - ☒ Italia
 - ☐ Lettonia
 - ☐ Lituania

Tutti gli advertiser | **Iscritto** | **Non iscritto** | Inviti | In attesa | Sospeso | Rifiutato | Chiuso

Non iscritto (616) | Risultati per pagina: 10 | Opzioni

Advertiser	Conversion rate	Tasso d'approvazione	EPC	Stato pagamento	Tempo di pagamento (medio)	Feed prodotto	Data di lancio	Azioni
MAGIX & VEGAS Creative Software IT	12,74%	100%	0,16 EUR	●	71 giorni	Si	19/03/20	+ Q S P
Fasterprint IT	10,24%	41,24%	0,32 EUR	●	131 giorni	Si	26/03/20	+ Q S P
Younited Credit IT	3,47%	85,72%	0,18 EUR	●	60 giorni	No	18/07/18	+ Q S P
Canon IT	1,10%	90,91%	0,05 EUR	●	66 giorni	Si	11/12/17	+ Q S P
Carrefour IT	4,44%	80,90%	0,10 EUR	●	234 giorni	No	27/09/18	+ Q S P
Lampoo IT	3,46%	86,59%	0,90 EUR	●	122 giorni	Si	31/03/20	+ Q S P
eWeki IT	3,09%	77,09%	0,12 EUR	●	38 giorni	Si	15/06/20	+ Q S P
Jabra IT	2,67%	91%	0,12 EUR	●	100 giorni	Si	19/10/20	+ Q S P
Daunenstep IT	3,76%	93,75%	1,86 EUR	●	79 giorni	Si	24/06/20	+ Q S P
Maxim The 34 IT	0,82%	100%	0,05 EUR	●	86 giorni	Si	01/09/20	+ Q S P

Cosa sono i "link affiliati"



Canon ha annunciato ufficialmente la nuova **Canon EOS RP**, il suo secondo **modello mirrorless con sensore full frame** – il primo è la **Canon EOS R**. Rispetto al modello precedente, la nuova EOS RP è un po' più leggera, con un peso di soli 440 grammi (485 grammi con batteria e scheda SD). **Canon** la metterà in commercio dal 27 febbraio, con un **prezzo di listino pari a 1.569 euro**, che diventano 2.500 euro per il kit con l'obiettivo **Canon Rf 24 105mm F/4l Is Usm**, presto prenotabile su **Trovaprezzi**.

Una cifra che potrebbe sembrare sostanziosa, ma in verità abbiamo a che fare con la **mirrorless full frame meno costosa** (tra i nuovi modelli). Ed è anche la **più compatta**, con un corpo macchina che misura 132,5 x 85,0 x 70,0 mm; è così piccola, in effetti, che **Canon** propone anche un **grip aggiuntivo** per renderla più facile da tenere in mano, quando è necessario.

Dimensioni a parte, rispetto alla **Canon EOS R** ci sono altre differenze, che permettono a Canon di rafforzare la concorrenza con altre mirrorless (non necessariamente full frame) come la **Sony A7 III** o la **FujiFilm X-T3**.

Una delle novità è il **sensore da 26,2 megapixel**, inferiore per sensibilità rispetto al modello precedente. Il sistema di messa a fuoco Dual Pixel ha la bellezza di 4.779 punti di controllo, gestibili dall'utente, e promette di regolarsi in solo 0,05 secondi. La funzione "Pupil AF" inoltre permette di tracciare la pupilla delle persone, e sarà **amata da ritrattisti** – sia professionisti che amatori.



I text link sono link che contengono un tracciamento, che permette di tenere traccia delle azioni compiute da chi lo clicca.

I text link possono essere posizionati sotto le immagini e reindirizzare al link di prodotto dell'advertiser.

Sono molto utili nel caso tu abbia un blog o un sito tuo, oltre al profilo social, su cui vuoi promuovere i brand.



Su click

Sito eCommerce

Canon EOS RP Body + adattatore EF-EOS R #3380C023

[PRE-ORDINA](#) [NOVITÀ](#)

Una fotocamera della serie EOS R full frame con adattatore EF-EOS R, piccola, leggera e intuitiva, per fotografi amatoriali e appassionati.

Vedi le recensioni dei clienti

Punti chiave

- Fotocamera mirrorless per appassionati con pionieristico innesto dell'obiettivo
- 26.2 MP, full frame, Dual Pixel CMOS AF, 5 fps
- Filmati in 4K, Wi-Fi, Bluetooth

[Mostra panoramica](#)

✓ Garanzia minima di 2 anni inclusa

PRE-ORDINA
DATA DI SPEDIZIONE PREVISTA:
27/2/2019

€ 1.569,99

A colori: Nero

Opzione kit: [v](#)

Quantità:

Strumenti utili: **Generatore** Link



Seleziona **“Strumenti”** > **“Generatore Link”** dal menù a tendina per creare un link con il tracciamento che punti a una specifica pagina prodotto.

Quando scegli ‘Generatore Link’, seleziona Advertiser ‘Iscritto’ e il brand dal menù a tendina ‘Advertiser’.

- 1 Incolla la URL per cui desideri indirizzare i tuoi utenti nel campo ‘URL destinazione’. **Assicurati che sia una URL pulita, senza altri parametri.**
- 2 Il «Click Ref» è un parametro aggiuntivo che puoi inserire, ma **puoi lasciare il campo vuoto se non sai cos’è**
- 3 Scegli il formato del tuo link, **per promuovere su IG scegli sempre URL**
- 4 Il tuo link verrà generato automaticamente nel box “Deeplink personale”
- 5 Puoi utilizzare la versione abbreviata del tuo link di affiliazione. Il tuo deeplink sarà trasformato con il dominio ‘tidd.ly’. **Consigliamo sempre di accorciare i link all’interno della nostra piattaforma, non su provider esterni.**

Generatore link

Il generatore link consente di creare deep link a specifiche pagine prodotto, sia che si s
Per maggiori informazioni, consultare il [Wiki](#).

Crea deep link

Advertiser: **Iscritto** | **ePRICE IT** [Profilo](#)

1 URL destinazione

2 Click Ref

Limite di 50 caratteri/50 rimasti. [Ulteriori informazioni](#)

3 Formato: ☒ URL ☐ HTML

Deep link personale

4

5 Abbrevia link Copia link

Hai ancora dubbi?
[Guarda il nostro tutorial su YT.](#)

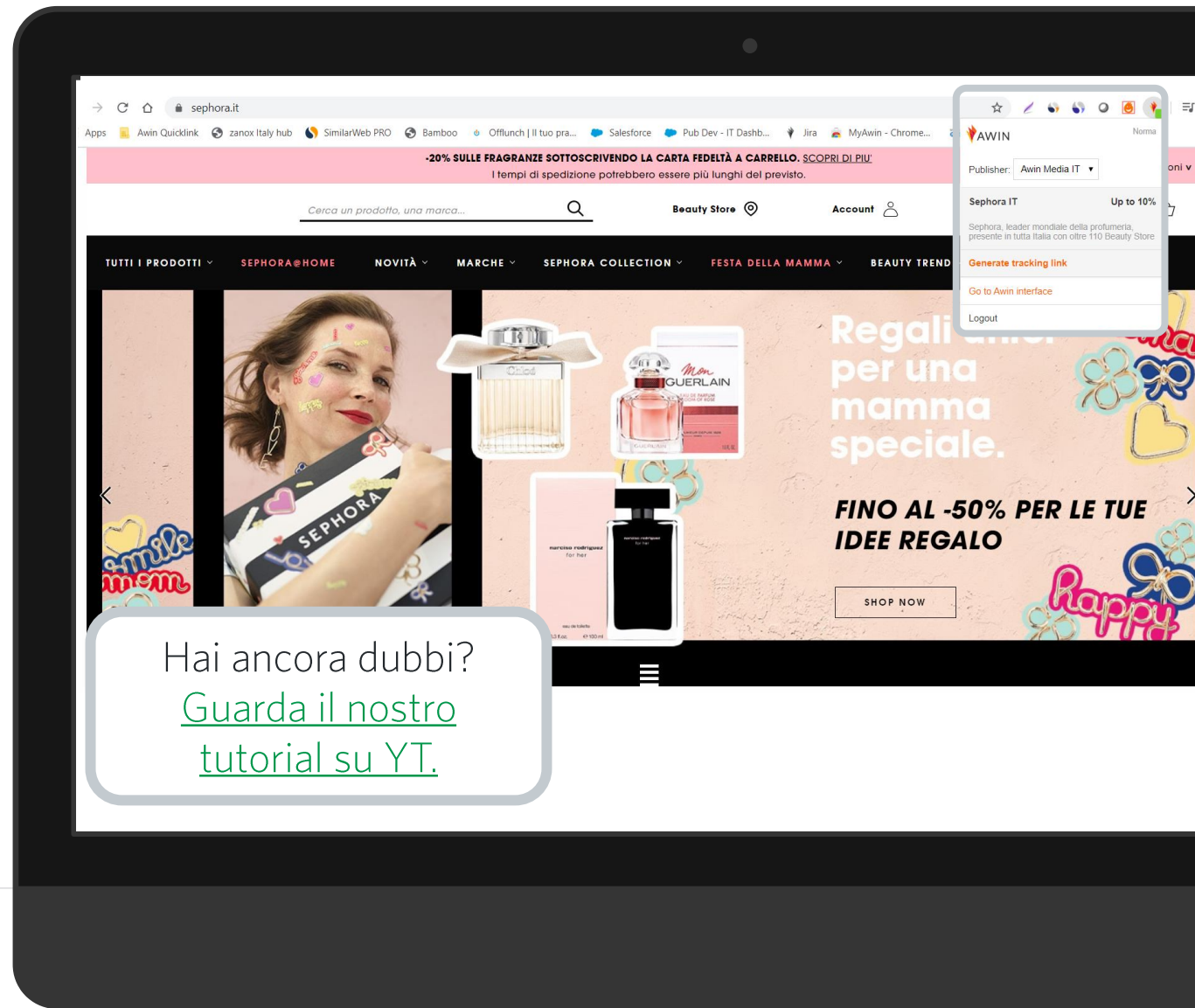
Strumenti utili: My Awin – Estensione Chrome



Seleziona “**Strumenti**” > “**Estensione MyAwin per Chrome**” e scarica la nostra estensione Chrome. In questo modo potrai creare link di tracciamento, iscriverti ai programmi e avere informazioni in modo facile e veloce, senza dover accedere alla piattaforma.

L'estensione ti mostrerà un semaforo per indicarti il tuo stato di iscrizione al programma

- 1 Se rosso, non sei iscritto al programma: troverai il link per iscriverti
- 2 Se arancione, sei iscritto ma non sei ancora stato accettato dall'advertiser
- 3 Se verde, sei accettato sul programma: potrai creare direttamente da qui il deeplink della pagina che stai visitando, vedere la commissione offerta e avere informazioni su eventuali promozioni o codici sconto attivi



Strumenti utili: Le mie Offerte



I brand offrono molto spesso promozioni e offerte (voucher, sconti, etc.) che puoi a tua volta promuovere sui tuoi canali. Sono particolarmente interessanti in periodi particolari come Natale, Black Friday, San Valentino, Festa della Mamma etc.

Accedi alla sezione **“Strumenti” > “Promozioni” > “Le mie offerte”**. Utilizzando questa sezione, puoi visualizzare tutte le promozioni attive e in arrivo dei brand del nostro network.

Se sei iscritto al programma di affiliazione di un brand, puoi promuovere le offerte e gli sconti che trovi in questa sezione.

Basterà cliccare sul simbolo sotto **Deeplink** e copiare il link che appare. Potrete poi inserirlo nelle vostre Story, Link in Bio etc.

Le mie offerte

Ricerca: Tutte le offerte | Con stato: Attive | Da advertiser: Tutti | Ricerca advertiser: | Categorizzate come: Tutte le categorie | Per regioni: Italia | Azzerà | Filtro

Download manuale della URL:

Senza Filtri: <https://ui.awin.com/export-promotions/502571/f3d349e9c0083f585349af88a7ab6322>

Con filtri: <https://ui.awin.com/export-promotions/502571/f3d349e9c0083f585349af88a7ab6322?downloadType=csv&promotionType=6&categoryId=6&groupId=116&advertiserId=6&membershipStatus=6&promotionStatus=active>

Advertiser	Tipo	Descrizione	Inizia - Termina	Categorie	Regione/i	Termini	Deeplink	Comm. group	Comm.
Lookfantastic IT	Promozione	Risparmia il 50% su TIGI! Prenditi cura dei tuoi capelli e regalati i prodotti di TIGI, scontati fino al 50%!	22/02/2019 12:34 - 27/02/2019 12:33	Prodotti per capelli	Italia	Termini		N/D	N/D
In scadenza									
Lookfantastic IT	Promozione	Risparmia fino al 20% su Lancôme! Impossibile resistere ai prodotti di Lancôme! Acquistali ora e risparmia fino al 20%!	22/02/2019 12:33 - 27/02/2019 12:31	Cosmetica	Italia	Termini		N/D	N/D

Linee per pagina: 10 | Visualizzati 1 - 10 di 679 | options

Hai ancora dubbi?
[Guarda il nostro tutorial su YT.](#)

Affiliazione su **Instagram**



Per chi come me si è dimenticata, vi
segno lo sconto del 25% su
[@douglasitalia](#)

Io che lascio casualmente sul suo cellulare
la pagina del sito Douglas a pochi giorni
dalla festa della mamma 🐱:



made with mematic

⬆
**SWIPE
UP**

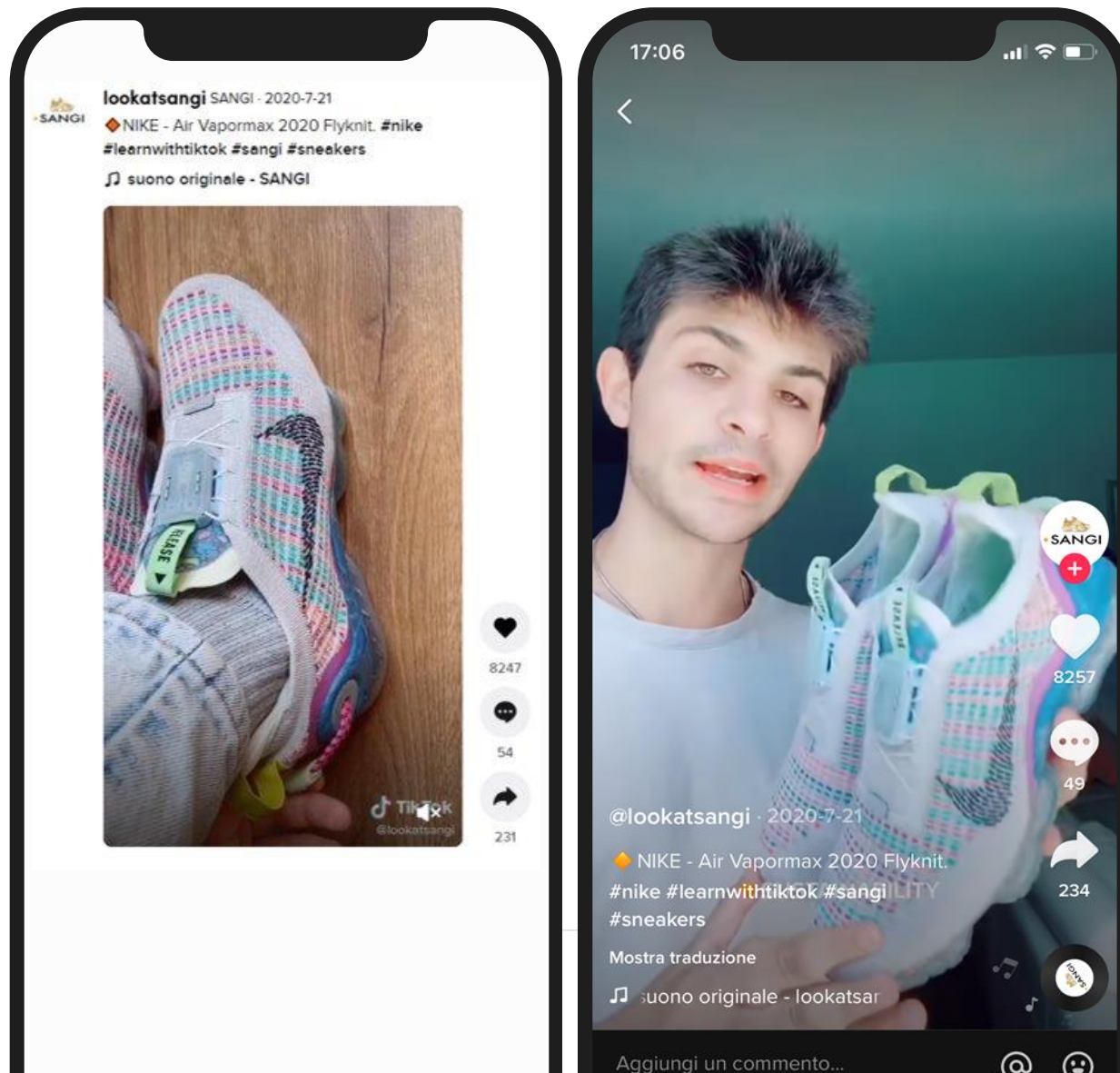


osservatricecaltra Che faccia 😊
RAGAAAAA !!! C'è questo nuovo video
online ora sul mio canale YouTube!
Ho usato prodotti make-up di fascia
medio bassa di costo. Spero vi piaccia
!!! Nella descrizione vi ho lasciato un
CODICE SCONTO "AMBRA20" che vi
da uno sconto di 20€ su una spesa di
50€ sul sito delle profumerie
[@marionnauditalia](#) !!! Tutte le info in
descrizione sotto al video! #noAdv
#makeup #lowcostmakeup

23 sett.

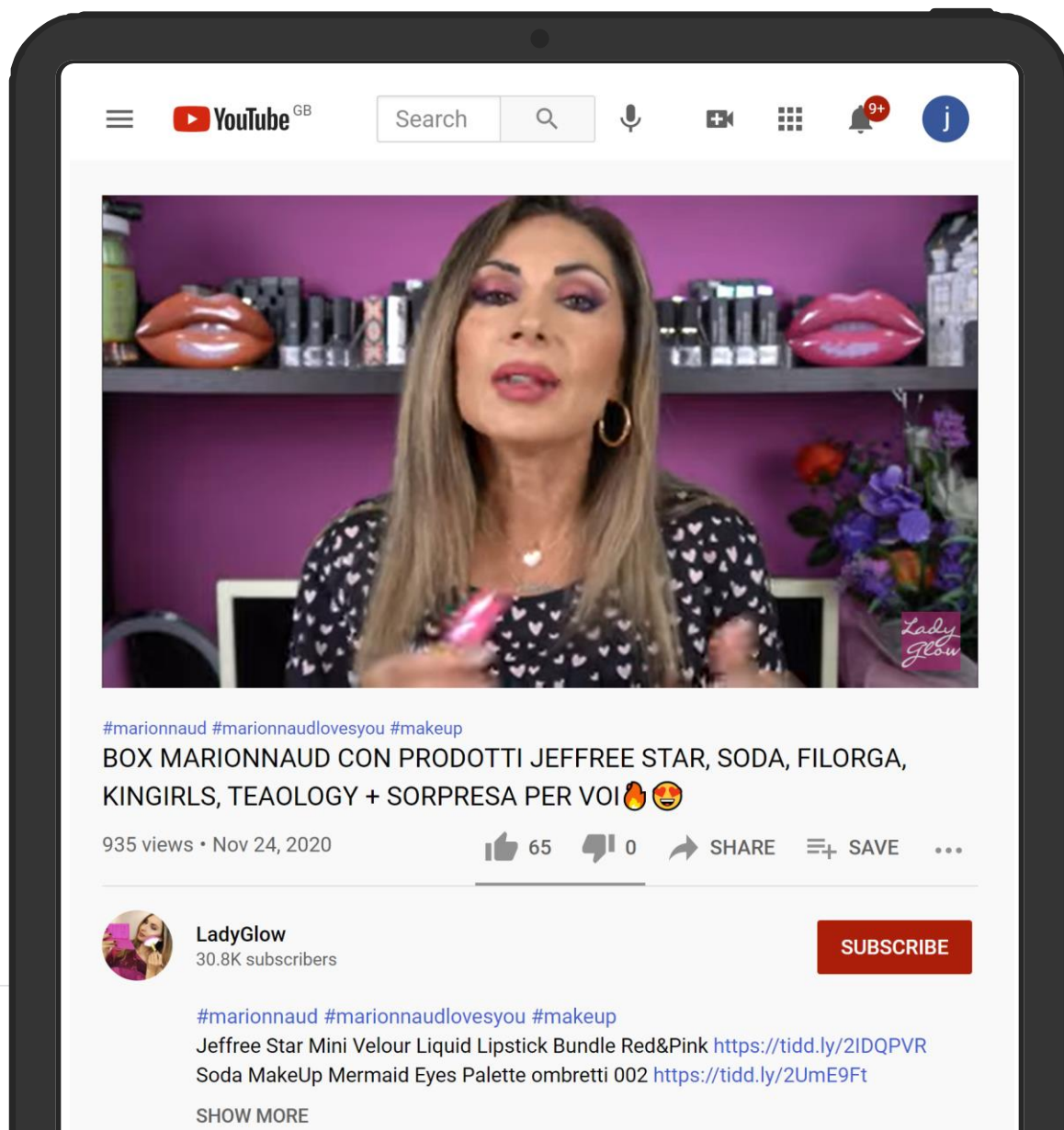
- Da pochissimo Instagram ha dato **a tutti** la possibilità di inserire link all'interno delle proprie story! Questo vuol dire che tutti i creator ora possono lavorare con noi.
- Una volta creati i link, tramite lo strumento descritto nella **slide 18**, li puoi inserire nelle tue Story **come adesivo link**. Puoi inserire l'#aff. Non è necessario taggare l'account Awin, ma consigliamo sempre di **taggare il brand**.
- Puoi inserire i link tracciati anche nel tuo **link in bio** e rimandare a quel link nella caption di un post.

Affiliazione su **TikTok**



- Da pochi mesi anche su TikTok **è possibile aggiungere il link di tracciamento nella propria biografia** (solo per gli account con ≥ 5.000 follower)

Affiliazione su **Youtube**



- E' possibile guadagnare anche dalle conversioni generate via Youtube, **incluso link di tracciamento nella descrizione di ogni singolo video.**

La funzione di abbreviazione link è la più adatta allo scopo, consigliamo sempre di abbreviare i link sulla nostra piattaforma, non tramite provider esterni (il tracciamento potrebbe perdersi).

Affiliazione su **Telegram**



Tariffando

#Vodafone ribassa One Number a 3€, per avere lo stesso numero anche su Apple Watch

▶ <https://www.tariffando.it/vodafone-onenumber-a-soli-3e-con-3-mesi-gratis/>

Tariffando.it

Vodafone OneNumber a soli 3€ con 3 mesi gratis
Proprio in questi giorni la Vodafone OneNumber viene proposta a soli 3€ anziché 5€, entro il 30 Novembre con i primi tre mesi gratuiti e 5GB in più in regalo



t.me/tariffandoIT/3056

3.7K 👁 Nov 28 at 13:10



Tariffando

McDonald's ripropone Winterdays e 24 giorni di offerte: si parte con Crispy McBacon a 1€

▶ <https://www.tariffando.it/mcdonalds-winterdays-24-giorni-di-sconti-si-parte-con-crispy-mcbacon-a-1e/>

Tariffando.it

McDonald's Winterdays, 24 giorni di sconti: si parte con Crispy McBacon a 1€!

McDonald's ripropone Winterdays, l'iniziativa promozionale Natalizia che proporrà sconti speciali: si parte con Crispy McBacon a solo 1€ a Dicembre



t.me/tariffandoIT/3055

8.7K 👁 Nov 27 at 10:08

- È forse il canale più adatto a **promuovere offerte e codici sconto.**

Si possono inserire link con tracciamento che rimandino ai post o articoli del proprio sito web/blog. Rimangono visibili per tutto il tempo che si vuole e gli utenti possono salvarseli.



Pagamenti





01

Paghiamo i publisher due volte al mese, per tutte le vendite che sono state confermate durante le due settimane precedenti. Il pagamento è netto e avviene direttamente sul conto corrente indicato nella sezione 'Dettagli di pagamento' del vostro Account.

02

Per alcuni brand possono essere necessari fino a 90 giorni per ricevere il pagamento.

Awin non è responsabile in caso di ritardi nei pagamenti.

Noi siamo un intermediario e possiamo effettuare i pagamenti solo dopo che i brand ci hanno pagato.



03

Assicurati di poter ricevere i pagamenti da conti correnti esteri. Awin emette i pagamenti dalla Germania, trovandosi lì la nostra sede principale. Siamo quindi un soggetto estero.

04

In virtù dei [nostri T&C](#), ogni influencer per lavorare con noi non deve firmare contratto. Chi deve emettere fattura a fronte dei pagamenti da noi ricevuti, dovrà intestarla sempre a **Awin AG** (sede tedesca) e non Awin Srl (sede italiana).

Pagamenti



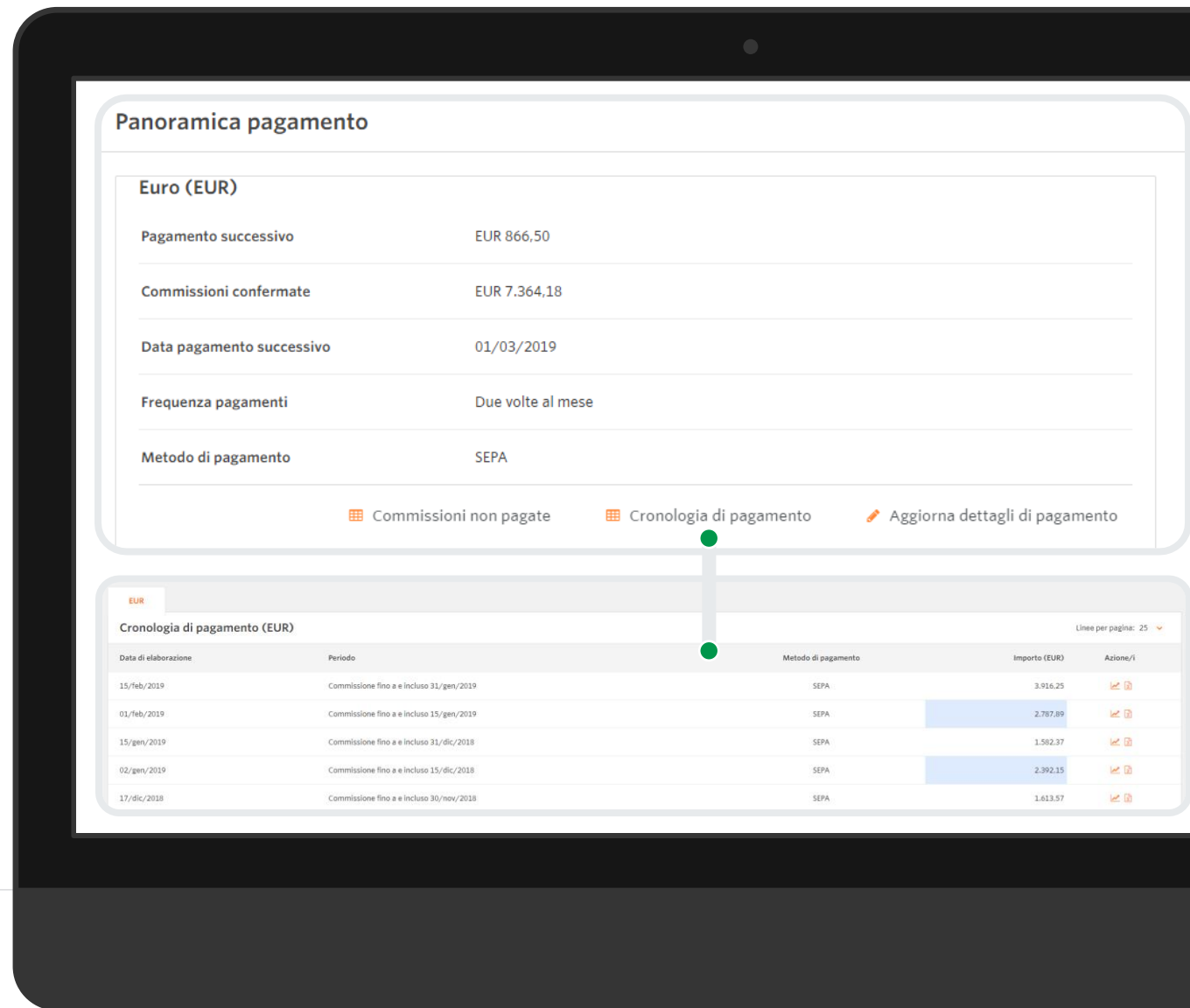
Come ricevere i pagamenti

Assicurati di aver inserito correttamente i tuoi dati bancari nella sezione **Account > Dettagli di pagamento**. **Questo è un passaggio fondamentale!**

Consigliamo di impostare una soglia minima bassa (20 euro), e di impostare la Frequenza Pagamenti a due volte al mese.

Nella sezione **Report > Pagamento** avrai accesso alle informazioni sullo stato dei pagamenti e delle prossime disposizioni.

Seleziona Cronologia di Pagamento per avere il dettaglio delle transazioni pagate e scaricare la tua nota di credito.





Hai domande?
Contattaci

publishersuccess@awin.com

